
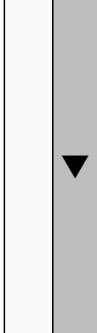


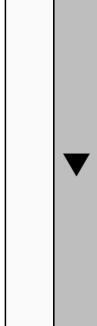
Studijní plány

Postupně vybírejte samostatnost či sdruženost (resp. oborovost podle starých akreditací), druh studia, program (resp. obor podle starých akreditací) a rok přijetí. Následně se u „souboru ke stažení“ objeví konkrétní studijní plán, který si můžete stáhnout či otevřít.

- Zde uveřejněné studijní plány jsou závazné pro kontrolu plnění studijních povinností před státní zkouškou a odpovídají kontrolám v SIS..
- Pokud k plánům a jejich nastavení v SIS máte jakékoli **dotazy**, obraťte se na příslušné lokální správce SIS.

Samostatnost / sdruženost (oborovost) 

Druh studia 

Program (obor) 

Rok přijetí

▼

Soubor ke stažení

POKYNY KE ČTENÍ STUDIJNÍCH PLÁNŮ

- Atestace „Z + Zk“ znamená, že Z i Zk plní student v témže semestru. Naopak „Z, Zk“ značí, že první atest plní student v ZS, druhý v LS.
- Semestr výuky je třeba chápat jako typický, fakticky se předmět může konat i v jiném semestru, záleží na možnostech zajišťující součásti. Aktuální informace o semestru výuky jsou dostupné v SIS.
- Je-li rozsah hodin uveden v jednom políčku společném pro ZS i LS, může se předmět střídavě konat v obou semestrech. Podrobnosti naleznete vždy v rozvrhu zajišťující základní součásti pro daný rok.
- U povinně volitelných předmětů (PVP) jsou atestace a rozsahy hodin uváděny pouze tehdy, jsou-li pro všechny realizace daného PVP standardizované.
- Rozpis konkrétních realizací s kódy se u PVP uvádí jen tehdy, je-li seznam těchto realizací pevně daný a neměnný.
- Pokud daný PVP obsahuje rozpis podpředmětů bez kódů, znamená to, že každý z těchto podpředmětů lze opět plnit několika různými konkrétními realizacemi.
- Konkrétní realizace PVP naleznete pro daný akademický rok v SIS (stačí při elektronickém zápise použít záložku „Zápis (studijní plán)“).

Studijní plány v původně akreditované podobě naleznete na stránkách Akreditací.